

助っ人クラウド

建築進捗履歴



株式会社 ハウスジーメン

目次

- [写真アップロード](#)
- [写真台帳の出力](#)
- [不適合箇所](#)
- [対応結果登録](#)

写真アップロード

建築進捗履歴での物件検索方法

助っ人クラウド Housing Provider System

困ったときは ?

物件情報検索

検索条件読込 詳細検索

タスク 最近の更新 未読 0件

未読のタスクはありません。

担当物件タスク一覧(進捗状況) 対応中 1件 承認待 1件

No.	管理ID・施工主・施工名	タスク	ステータス	納期	完了予定日
		契約図書作成	承認待	-----	2022-05-20
		契約図書作成	対応中	-----	2022-05-20

「建築進捗履歴」をクリック

建築進捗履歴

対応中 1件 承認待 0件

タスク	ステータス	納期	完了予定日
見積書	対応中	-----	2022-05-29

ページ: [1]

助っ人クラウド Housing Provider System

写真をアップロードする物件を検索

建築進捗履歴検索

検索条件読込 詳細検索

© Copyright ACADEMEIA All R

全選択 No. 物件情報 着工日が古い順

管理ID : 物件名 : 施工主 : 住所 : 着工日 : 2022-04-17 竣工日 : 引渡日 : 工程表 : 新築(戸建) 工期 : 是正工程 : 0/17 メール : 仮発行 担当支店 : 事業者名 :

帳票を選択して下さい タスク

物件情報

建築工程

地盤改良工事	地業工事	基礎工事	建築
0%	0%	0%	

管理画面が表示されました

検索しても表示がされない場合、大元の物件情報にご利用のIDが紐づけられていない可能性があります。詳細は物件情報のマニュアルを参照ください。

引き渡し済みの物件を検索する場合は、「建築進捗履歴検索の詳細検索」で「日付・期間指定」の「未入力」のチェックを外して検索すると表示されます。

助っ人クラウド Housing Provider System

「詳細検索」をクリック

建築進捗履歴検索

検索条件読込 詳細検索

© Copyright ACADEMEIA All Rights Reserved

トップ
スケジュール
物件検索

建築進捗履歴検索

物件情報
工程表情報

市区町村番地
表示区分 ☐ 地番 ☐ 住居
☒ 建築地住所 ☐ 顧客現住所 ☐ 書類送付先住所

電話番号 ☒ 顧客 ☐ FAX ☐ 現住所 ☐ 書類送付先住所 ☐ 携帯 ☐ 家族

日付・期間指定 引渡日 ~ ☒ 未入力

フラグ ☐ 他社物件 ☐ 転売物件 ☐ 中古物件 ☐ 改築 ☐ 増築 ☒ かつ ☐ または ☐ 以外

シリーズ名

モデル名

施工会社

事業者名

検索をクリックで引き渡し済みの物件も表示されます

リセット 検索

「未入力」のチェックを外す

建築進捗履歴管理画面の説明

全選択

☐ No. 物件情報

① 着工日が古い順

②

管理ID :
物件名 :
施主名 :
住 所 :
着工日 :2022-04-17 竣工日 :-----
引渡日 :-----
工程表 :新築(戸建)
③ 1 工期 :--(--)
④ メール :test@a.com
⑤ 担当支店 :
事業者名 :
⑥ 帳票を選択して下さい
⑧ 物件情報

仮発行 変更 メール送信

タスク ⑦

建築工程表

地盤改良工事	地業工事	基礎工事	建築
0%	0%	0%	
⑨			

項番	内容
①	ソート機能。着工日が古い順、新しい順にソートが可能
②	建物・施主情報が表示
③	工事情報が表示
④	MYPAGEの情報が表示 ※詳細は別マニュアル「MYPAGE」を参照
⑤	担当支店・事業者名が表示
⑥	写真台帳出力機能 ※詳細は「写真台帳の出力」を参照
⑦	タスクに遷移するボタン ※詳細は別マニュアル「タスク」を参照
⑧	物件情報詳細表示に遷移するボタン
⑨	「赤線枠内」または「フォルダアイコン」をクリックすると書類・図面管理画面が表示。 書類・図面管理画面は2パターン用意しており、画面レイアウトが異なりますが、機能に変わりはありません。 本マニュアルでは「フォルダアイコン」をクリックした場合の画面で説明しております。

写真のアップロード方法

全選択

No. 物件情報

着工日が古い順

管理ID

物件名

施工主名

住所

着工日 : 2022-04-17

竣工日 : -----

引渡日 : -----

工程表 : 新築(戸建)

工期 : --(--)

是正工程 : 0/17

メール : 仮発行

担当支店 :

事業者名 :

帳票を選択して下さい

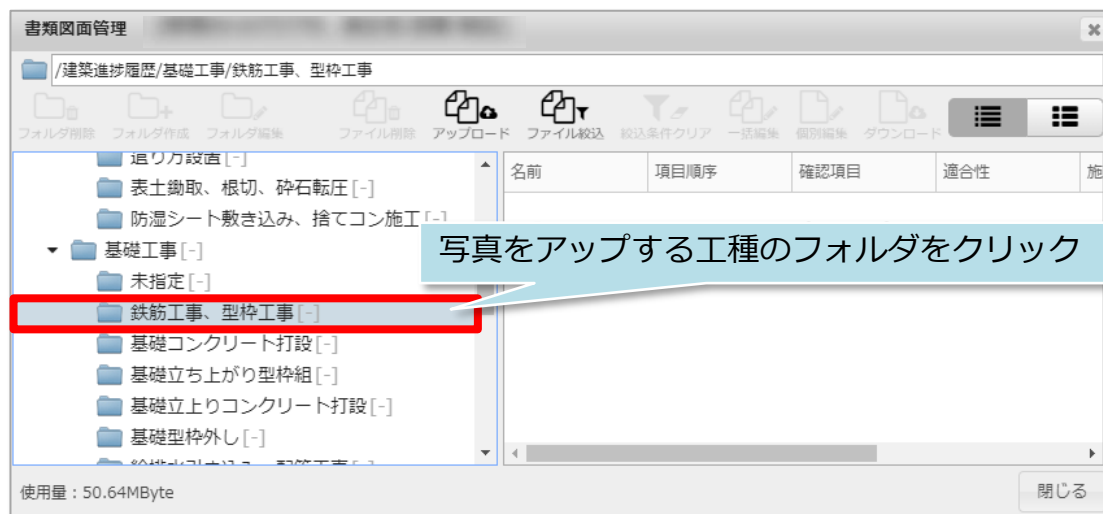
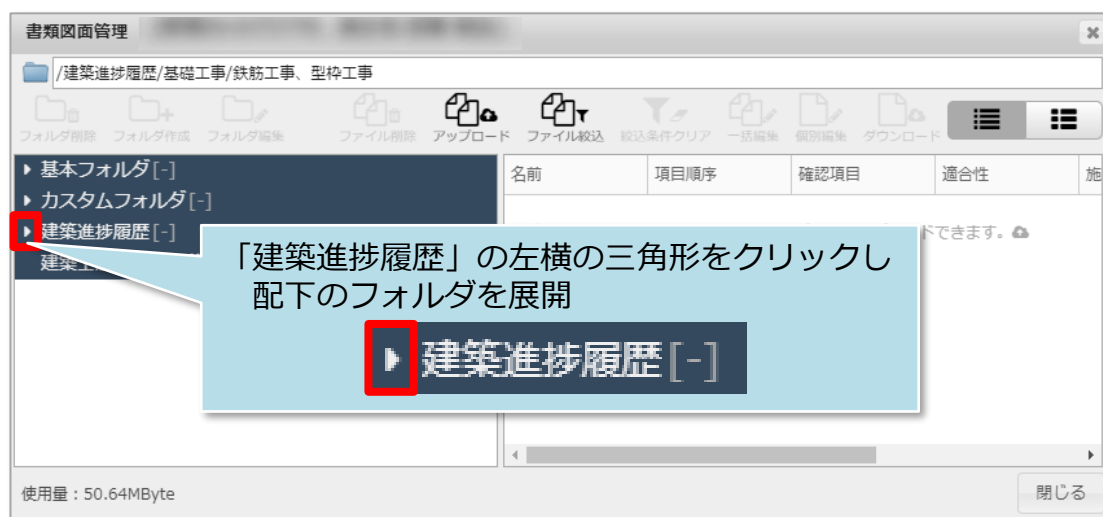
タスク

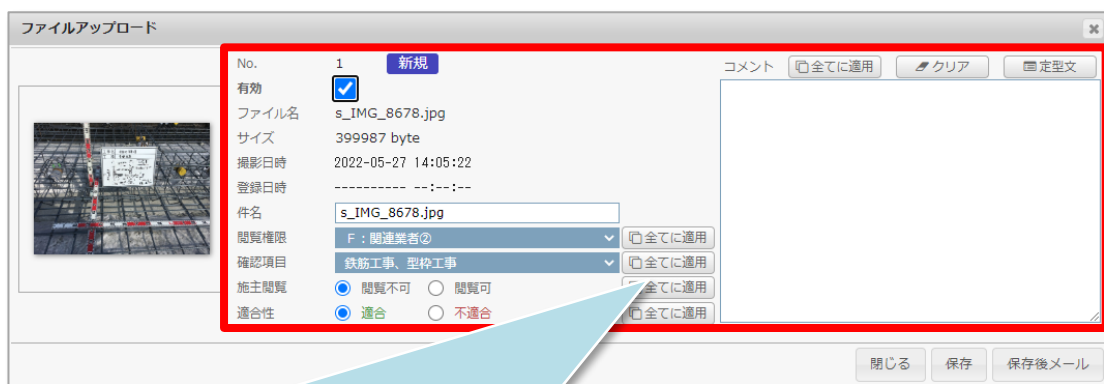
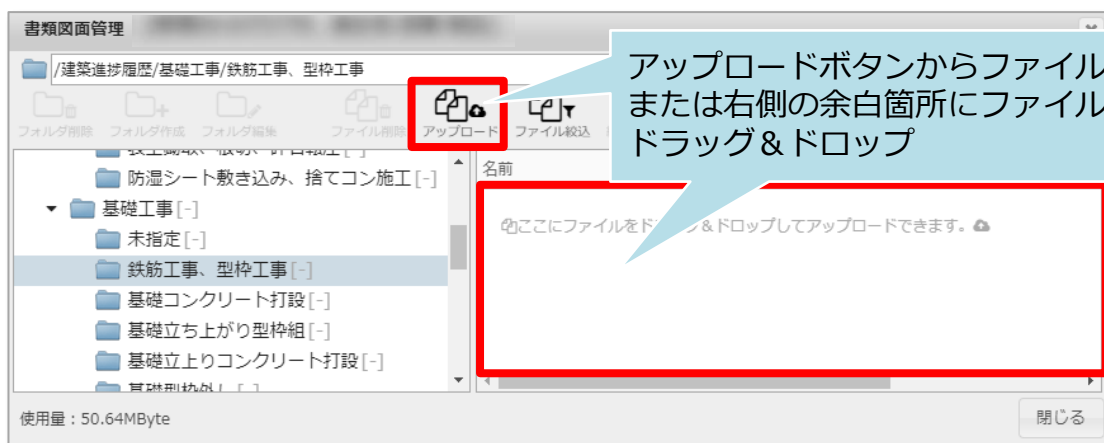
物件情報

建築工程表

地盤改良工事	地業工事	基礎工事	建築
0%	0%	0%	

「フォルダ」アイコンをクリック





No.	1	新規	コメント	<input type="checkbox"/> 全てに適用	<input type="button" value="クリア"/>	<input type="button" value="定型文"/>
有効	<input checked="" type="checkbox"/>					
ファイル名	s_IMG_8678.jpg					
サイズ	399987 byte					
撮影日時	2022-05-27 12:03:22					
登録日時	----- --:--:--					
件名	①	<input type="text" value="s_IMG_8678.jpg"/>				
閲覧権限	②	F : 関連業者②	<input type="button" value="全てに適用"/>			
確認項目	③	鉄筋工事、型枠工事	<input type="button" value="全てに適用"/>			
施主閲覧	④	<input checked="" type="radio"/> 閲覧不可 <input type="radio"/> 閲覧可	<input type="button" value="全てに適用"/>			
適合性	⑤	<input checked="" type="radio"/> 適合 <input type="radio"/> 不適合	<input type="button" value="全てに適用"/>			
				⑥		

項番	内容
①	写真の件名を入力
②	どの権限者まで閲覧できるようにするか選択。標準は「関連業者②」
③	写真を保存するフォルダを選択
④	施主が閲覧可能な状態にするか選択 ※MYPAGEを利用できる状態にする必要があります。詳細はMYPAGEのマニュアルを参照ください。
⑤	施工状態の適合、不適合を選択。適合関連は別項「不適合箇所登録方法」を参照ください。
⑥	コメント入力欄

ファイルアップロード

No. 1 **新規**

有効 ☒

ファイル名 s_IMG_8678.jpg

サイズ 399987 byte

撮影日時 2022-05-27 14:05:22

登録日時 -----:--:--

件名 s_IMG_8678.jpg

閲覧権限 F: 関連業者②

確認項目 鉄筋工事、型枠工事

施主閲覧 ☒ 閲覧不可 ☐ 閲覧可

適合性 ☒ 適合 ☐ 不適合

コメント ☐ 全てに適用 ☐ クリア ☐ 定型文

閉じる **保存** 保存後メール

「保存」をクリック
※「保存後メール」をクリックする場合は次ページを参照

書類図面管理 [

/ 建築進捗履歴/ 基礎工事/ 鉄筋工

フォルダ削除 フォルダ作成 フォルダ編集 ファイル削除 アップロード ファイル転送 一括操作

基礎工事 [1]

未指定 [-]

鉄筋工事、型枠工事 [1]

基礎コンクリート打設 [-]

基礎立ち上がり型枠組 [-]

基礎立ち上がりコンクリート打設 [-]

基礎型枠外し [-]

給排水引き込み、配管工事 [-]

敷地内土間コンクリート打設 [-]

使用量: 50.64MByte ファイル数: 1

ID 0018688561 項目順

ファイル名 s_IMG_8678.jpg 確認項

サイズ(byte) 399,987 byte 適合性

作成日時 2022-05-27 14:11:33 撮影日

更新日時 -----:--:--

作成者

更新者

件名 s_I

閉じる

助っ人クラウドにアップロードされました
赤枠線箇所を操作すると、図のようにサムネイル表示に切り替わります

「閉じる」をクリック

※複数枚のアップロードにも対応しております。1度にアップロードができる枚数は**10ファイル、50MB**までになります。

※「書類・図面管理」画面の詳細な操作方法は別マニュアル「書類・図面管理」をご参照ください。

全選択 ☐ No. 物件情報 着工日が古い順 建築工程表

管理ID : [REDACTED]

物件名 : [REDACTED]

施主名 : [REDACTED]

住所 : [REDACTED]

着工日 : 2022-04-17 竣工日 : ---

引渡日 : -----

工程表 : 新築(戸建)

工期 : --(--)

是正工程 : 0/17

メール : **仮発行**

担当支店 : [REDACTED]

事業者名 : [REDACTED]

帳票を選択して下さい ☐ タスク

物件情報

基礎工事 14%

キーボードの「F5」キーやブラウザの更新ボタンを押すと、最後に保存した写真が表示されます

「保存後メール」をクリックすると、指定した助っ人クラウドユーザー宛にメッセージ付きでファイルがアップされたことをメール通知することが可能です。

ファイルアップロード

No. 1 **新規**

有効 ☒

ファイル名 s_IMG_8678.jpg

サイズ 399987 byte

撮影日時 2022-05-27 14:05:22

登録日時 ----- --:--:--

件名 s_IMG_8678.jpg

閲覧権限 F : 関連業者②

確認項目 鉄筋工事、型枠工事

施主閲覧 ☒ 閲覧不可 ☐ 閲覧可

適合性 ☒ 適合 ☐ 不適合

コメント

「保存後メール」をクリック

ユーザー選択

メール送信先にチェックを入れる

区分	関連業者名
<input checked="" type="checkbox"/>	その他
<input checked="" type="checkbox"/>	その他
<input checked="" type="checkbox"/>	

☒ 物件担当者 ☐ 全担当者 3件のレコードが選択されています。

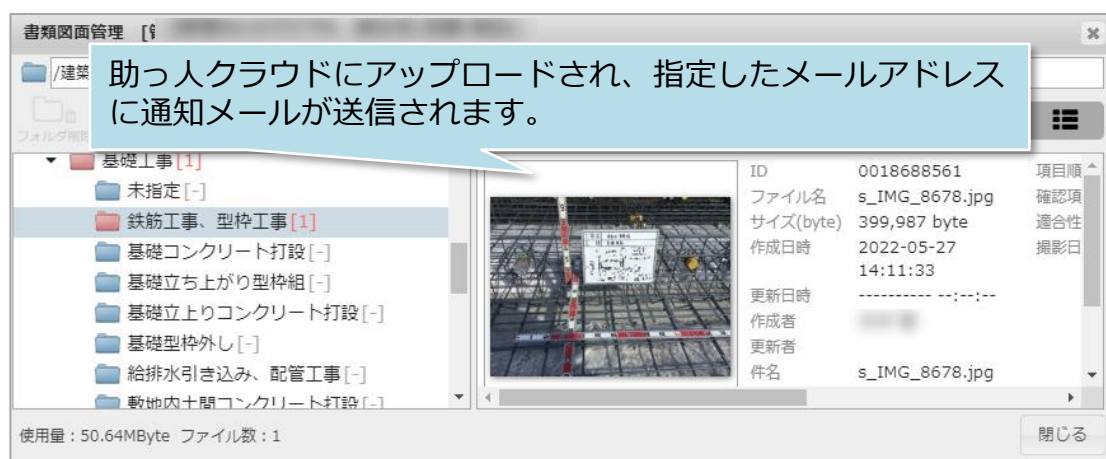
送信したい相手が表示されない場合は「全担当者」をクリック

「選択」をクリック

メールメモ入力（空でも送信できます）

配筋検査写真をアップロードしました。確認をお願いいたします。

メール内容を入力し「送信」をクリック
※未入力で送信も可



件名: 【助っ人クラウド】図書アップロードメール

[タグ追加]

日時: Fri, 27 May 2022 14:52:12

ログインID:
様

様より図書アップロードの通知が出ております。

メモ: 配筋検査写真をアップロードしました。確認をお願いいたします。

保存フォルダ名: /建築進捗履歴/基礎工事/鉄筋工事、型枠工事

ファイル件名: s_IMG_8678.jpg

ファイル名: s_IMG_8678.jpg

確認するには、下記のURLにアクセスしてください。

<https://www.hp-core.net/>

サービス時間は平日、休日、祝日ともに0:00~24:00です。

※上記サービス時間内であっても、緊急のメンテナンス等により、
サービスを停止する場合があります。

この場合、ホームページなどでお知らせします。

建築進捗履歴のパーセンテージ表示

各工種に表示されるパーセンテージは、工種詳細項目のフォルダに写真が入っているかを表しています。例えば、工種フォルダの中に4つの工種詳細フォルダがある場合、工種詳細フォルダ1つに写真が1枚でも入ると、表示パーセンテージは25%になります。

☐ 1

管理ID : [REDACTED]

物件名 : [REDACTED]

施主名 : [REDACTED]

住 所 : [REDACTED]

着工日 : 2022-04-17 竣工日 : -----

引渡日 : -----

工程表 : 新築(戸建)

工期 : --(--)

是正工程 : 0/17

メール : 仮発行

担当支店 :

事業者名 : [REDACTED]

帳票を選択して下さい

タスク

物件情報

外壁施工	給排水工事
0%	25%

給排水工事 [1]

未指定 [-]

外部配管、床下配管 [1]

内部配管 [-]

外部塞ぎ [-]

仕上げ [-]

工種「給排水工事フォルダ」の中に、工種詳細項目フォルダが「未指定」を除き4つ。うち、工種詳細項目「外部配管、床下配管」に写真が入っているため、4分の1 = 25%と表示されます。
※フォルダに入っている写真枚数はパーセンテージに影響ありません。

写真台帳の出力

写真台帳の出力方法

全選択 ☐ No. 物件情報 着工日が古い順 ▼

管理ID : 物件名 : 施工主名 : 住所 : 着工日 : 2022-04-08 竣工日 : 引渡日 : 工程表 : 新築(戸建) 工期 : --(--)-- 是正工程 : 0/17 メール : 仮発行 担当支店 : 事業者名 :

1 ☐ 帳票を選択して下さい ▼ タスク

物件情報

建築工程表

基礎工事	建築用足場架設	木工事	屋根
43%	100%	83%	100%

プルダウンをクリックし検査報告書を選択

帳票を選択して下さい

検査報告書

基礎配筋検査報告書 (エクセル版)

帳票出力画像選択

工程(全て) ▼ 適合性(全て) ▼ 施工主閲覧(全て) ▼ 全チェック/全解除

写真台帳に出力したい写真をクリックしチェックを入れる

11枚の画像が選択されています。

「決定」をクリック

キャンセル 決定

www.hp-core.net の内容

"検査報告書"で帳票を出力しますか？

「OK」をクリック

OK

キャンセル

■ 工事検査表

物件名

様邸新築工事

作成日時

2022/05/27 17:12:16

No

1

工事名

基礎工事

確認項目


鉄筋工事、型枠工事

日時

2017/09/12 09:56:11

コメント

Excelの形式でご利用の端末にダウンロードされます
Excelなので、事業者様にて加工・編集が可能です



No

2

工事名

基礎工事

確認項目


鉄筋工事、型枠工事

日時

2017/07/18 15:26:49

コメント

1 ページ



No

3

工事名

基礎工事


確認項目

基礎立ち上がり型枠組

日時

2017/08/22 11:00:29

コメント



※出力されるExcelのフォーマットは固定になります。事業者様ごとの書式に合わせるカスタマイズは行なっておりません。

不適合箇所

不適合箇所登録方法

アップロードされた写真を見て、施工内容に不備があった場合に「不適合」フラグを立て「不適合」箇所を担当者や関連業者に連絡することが可能です。



書類図面管理

/建築進捗履歴/基礎工事

フォルダ削除 フォルダ作成 フォルダ編集
ファイル削除 アップロード ファイルアップロード

基本フォルダ [-]
カスタムフォルダ [-]
建築進捗履歴 [36]
地盤改良工事 [-]
地業工事 [-]
基礎工事 [5]
未指定 [-]
鉄筋工事、型枠
基礎コンクリ
基礎立ち上がり
基礎立上りコン
基礎型枠外し
給排水引き込み
敷地内土間コン
建築用足場架設
木工事 [8]

写真に「！」マークが付きます
リスト表示の場合は以下のように表示されます

ID	ファイル名	サイズ(byte)	作成日時	更新日時	作成者	更新者	件名	閲覧権限	場所	項目順序	確認項目	適合性	撮影日時
基礎配筋3...	基礎配筋3.jpg	648,412 byte	2022-05-13 11:16:41	2022-05-27 17:37:01			基礎配筋.jpg	F : 関連業者②	/建築進捗履歴/基礎工事	3	基礎立ち上がり型	適合	
! 基礎配筋.j...	基礎配筋.jpg	648,412 byte	2022-05-13 11:16:41	2022-05-27 17:37:01			基礎配筋.jpg	F : 関連業者②	/建築進捗履歴/基礎工事	3	基礎立ち上がり型	不適合	

更新日時 2022-05-27 17:37:01
作成者
更新者
件名 基礎配筋.jpg
閲覧権限 F : 関連業者②
場所 /建築進捗履歴/基礎工事

ID 0018602079
ファイル名 型枠.jpg
サイズ(byte) 648,412 byte
作成日時 2022-05-13 11:16:41
項目順序 3
確認項目 基礎立ち上がり型
適合性
撮影日時

「閉じる」をクリック

閉じる

使用量 : 50.64MByte ファイル数 : 5

全選択 No. 物件情報 着工日が古い順 建築工程表

管理ID :
物件名 :
施主名 :
住所 :
着工日 : 2022-04-08 竣工日 :
引渡日 :
工程表 : 新築(戸建)
工期 : --(--)-- 是正工程 : 1/17
メール : 仮発行
担当支店 :
事業者名 :

帳票を選択して下さい タスク
物件情報

建築進捗履歴画面にも「！」マークが表示され
不適合箇所があることが分かるようになります

43% 83% 100%

屋根

不適合箇所の連絡方法



ユーザ選択

メール送信先にチェックを入れる

送信したい相手が表示されない場合は「全担当者」をクリック

● 物件担当者 ○ 全担当者 3件のレコードが選択されています。

中止 選択

「選択」をクリック

メールメモ入力（空でも送信できます）

配筋ピッチの是正依頼をしました。是正および是正完了写真のアップをお願いします。

メール内容を入力し「送信」をクリックで指定した担当者に通知メールが送信されます
※未入力で送信も可

中止 送信

件名: 【助っ人クラウド】図書ダウンロードメール [タグ追加]

日時: Fri, 27 May 2022 18:14:38

ログインID: 様

様より図書ダウンロードの通知が出ております。

メモ: 配筋ピッチの是正依頼をしました。是正および是正完了写真のアップをお願いします。

保存フォルダ名: /建築進捗履歴/基礎工事
ファイル件名: 基礎配筋.jpg
ファイル名: 基礎配筋.jpg

確認するには、下記のURLにアクセスしてください。
<https://www.hp-core.net>

サービス時間は平日、休日、祝日ともに0:00～24:00です。
※上記サービス時間内であっても、緊急のメンテナンス等により、サービスを停止する場合があります。
この場合、ホームページなどでお知らせします。

改善済写真の登録方法



改善済み画像アップロード

No. 1 新規

有効 ☒

ファイル名 s_IMG_8678.jpg

サイズ 399987 byte

撮影日時 2022-05-31 10:57:10

登録日時 ----- --:--:--

件名 s_IMG_8678.jpg

閲覧権限 F : 関連業者② ☐ 全てに適用

確認項目 鉄筋工事、型枠工事 ☐ 全てに適用

施主閲覧 ☒ 閲覧不可 ☐ 閲覧可 ☐ 全てに適用

適合性 ☒ 改善済 ☐ 全てに適用

コメント ☐ 全てに適用 クリア 既定型文

中止 決定

「決定」をクリック

ファイル情報編集

ID 0018602068

ファイル名 基礎配筋.jpg

サイズ 522,243 Byte

撮影日時 2017-07-18 15:26:49

作成日時 2022-05-13 11:16:16

作成者

更新日時 2022-05-27 17:37:01

更新者

件名 基礎配筋.jpg

閲覧権限 F : 関連業者②

確認項目 鉄筋工事、型枠工事

施主閲覧 ☒ 閲覧不可 ☐ 閲覧可

適合性 ☐ 適合 ☒ 不適合

改善済画像アップロード

改善済写真がサムネ表示されます

改善結果を入力

コメント 配筋ピッチがズレている箇所あり。是正をお願いします。
20220513ピッチ是正済みです。

閉じる メール通知DL ダウンロード 保存

「保存」をクリック

書類図面管理

/建築進捗履歴/基礎工事/鉄筋工事、型枠工事

フォルダ削除 フォルダ作成 フォルダ編集
 ファイル削除 アップロード ファイル転送 既定条件クリア 一括編集 個別編集 ダウンロード

基本フォルダ [-]
 カスタムフォルダ [-]
 建築進捗履歴 [35]
 地盤改良工事 [-]
 地業工事 [-]
 基礎工事 [6]
 未指定 [-]
 鉄筋工事、型
 基礎コンクリ
 基礎立ち上り
 基礎型枠外し
 給排水引き込
 敷地内土間コ
 建築用足場架設
 木工事 [8]
 屋根工事 [6]
 外壁施工 [5]
 給排水工事 [-]
 防水工事 [2]
 断熱工事 [3]
 エアコン工事 [1]

ID	ファイル名	サイズ(byte)	作成日時	更新日時	作成者	更新者	件名	閲覧権限	場所	項目順序	確認項目	適合性	撮影日時	コメント
0018602068	基礎配筋.jpg	522,243 byte	2022-05-13 11:16:16	2022-05-31 11:04:40			基礎配筋.jpg	F : 関連業者②	/建築進捗履歴/基礎工事	1	鉄筋工事、型枠工事	不適合	2017-07-18 15:26:49	配筋ピッチを正す
0018705838	s_IMG_8678.jpg	399,987 byte	2022-05-31 11:04:40	----- --:--:--			s_IMG_8678.jpg	F : 関連業者②	/建築進捗履歴/基礎工事	1	鉄筋工事、型枠工事	改善済	2022-05-31 11:02:29	

使用量 : 50.64MByte ファイル数 : 3

閉じる

改善前の写真に「レ」が入り、その下に「改善済」写真が表示されます

改善済箇所の連絡方法



ユーザ選択

メール送信先にチェックを入れる

区分

関連業者名

送信したい相手が表示されない場合は「全担当者」をクリック

物件担当者 ○ 全担当者 ? 3件のレコードが選択されています。

中止 選択

「選択」をクリック

メールメモ入力（空でも送信できます）

配筋ピッチ改善いたしました。確認をお願いいたします。

メール内容を入力し「送信」をクリックで指定した担当者に通知メールが送信されます
※未入力で送信も可

中止 送信

件名: 【助っ人クラウド】図書ダウンロードメール [タグ追加]

日時: Tue, 31 May 2022 11:23:01

ログインID: 〇〇〇〇様

〇〇〇〇様より図書ダウンロードの通知が出ております。

メモ: 配筋ピッチ改善いたしました。確認をお願いいたします。

保存フォルダ名: /建築進捗履歴/基礎工事/鉄筋工事、型枠工事
ファイル件名: s_IMG_8678.jpg
ファイル名: s_IMG_8678.jpg

確認するには、下記のURLにアクセスしてください。
<https://www.hp-core.net>

サービス時間は平日、休日、祝日ともに0:00~24:00です。
※上記サービス時間内であっても、緊急のメンテナンス等により、サービスを停止する場合があります。
この場合、ホームページなどでお知らせします。

不適合箇所の検索方法

建築進捗履歴の詳細検索で、改善済み写真がアップロードされていない物件の検索などが可能です。

助っ人クラウド® Housing Provider System

困ったときは ?

物件情報検索

検索条件読み込み 詳細検索

タスク 最近の更新 未読 0件

未読のタスクはありません。

担当物件タスク一覧(進捗状況) 対応中 1件 承認待ち 1件

No.	管理ID・顧客名	タスク	ステータス	納期	完了予定日
		契約図書作成	承認待ち	-----	2022-05-20
		契約図書作成	対応中	-----	2022-05-20

「建築進捗履歴」をクリック

建築進捗履歴

No.	管理ID・顧客名	タスク	ステータス	納期	完了予定日
1	0000782016・助入蔵人	見積書	対応中	-----	2022-05-29

ページ: [1]

助っ人クラウド® Housing Provider System

写真をアップロードする物件を検索

建築進捗履歴検索

検索条件読み込み 詳細検索

© Copyright ACADEMEIA All Rights Reserved

建築進捗履歴検索

検索条件読み込み 詳細検索

物件情報

進捗履歴情報

「進捗履歴情報」を選択

テンプレート適用 ☐ あり ☐ なし

適用テンプレート名

ファイル添付 ☐ あり ☐ なし

「未完了」を選択

不適合の改善 ☐ 完了 ☐ 未完了

施工閲覧 ☐ 閲覧可 ☐ 閲覧不可

適合性 ☐ 適合 ☐ 不適合 ☐ 改善済

進捗バーラベル

画像コメント

「検索」をクリック

リセット 検索

全選択

No. 物件情報

着工日が古い順

建築進捗履歴一覧

管理ID

物件名

施主名

住 所

着工日

引渡日

工程表

工期

メール

担当支店

事業者名

帳票を選択して下さい

タスク

1

地盤改良工事

0%

地盤工事

33%

基礎

改善済み写真がアップロードされていない物件が検索されます。
※エクスクラメーションマークが表示されている箇所が、未アップロードになります。

2

地盤

67%

地盤改良工事

0%

基礎

0%

<参考>

建築進捗履歴検索

検索条件読込

詳細検索

物件情報

進捗履歴情報

▼進捗履歴情報

テンプレート適用

あり

なし

適用テンプレート名

ファイル添付

あり

なし

不適合の改善

完了

未完了

施主閲覧

閲覧可

閲覧不可

適合性

適合

不適合

改善

進捗パラレル

画像コメント

進捗、画像フィルタ

リセット

検索

詳細検索の「適合性」は、改善済み写真のアップロード有無に関わらず、適合状況で検索する項目です。
例：不適合となった写真が入っている物件全件を検索したい。等

対応結果とは

写真のアップロードは不要ですが、進捗によって対応・記録が必要な工種や検査の際に利用します。本機能を利用すると、当該物件の案件情報が作成されます。案件情報に対応記録や進捗ステータスを更新すると、建築進捗履歴やスケジュール機能と連動します。対応結果の設定方法は進捗履歴工程表マニュアルをご覧ください。

＜建築進捗履歴＞

基礎工事

100%



配筋検査
依頼済

06/03

未対応

＜スケジュール＞

並べ替え	2022年 6/2(木) 友引	2022年 6/3(金) 先負	2022年 6/4(土) 仏滅
	商 11:00～	検 終日	他
<input type="checkbox"/> 案件			
<input type="checkbox"/> 完了			

＜案件＞

案件システムID: 2790169

案件情報詳細

編集

案件・コード番号	登録種別	検査	受付方法	部署	ステータス	未対応
受付日	受付時刻	受付種別カテゴリ				
アポイント	未					
実施予定開始日	2022-06-03	実施予定開始時刻	受付者			

対応結果登録方法

管理ID : 物件名 : 施主名 : 住 所 : 着工日 :2022-04-17 竣工日 :----- 引渡日 :----- 工程表 : 工期 :--(--) メール :test@a.com 担当支店 : 事業者名 : 仮発行 変更 メール送信	基礎工事 100% 	配筋検査 --/-- 未対応 	足場工事 
---	---	--	---

新規案件登録

件名	配筋検査	
登録種別	検査	
ステータス	未対応	
実施予定開始日時	2022-06-03 10:30	⌚
実施予定終了日時	2022-06-03 11:30	⌚
着手(対応)日時		⌚
完了日時		⌚
対応者1	ユーザ選択	
フラグ	<input type="checkbox"/> 有償工事 <input type="checkbox"/> 張替え・塗替え <input type="checkbox"/> 補正・調整・修正・手直し <input type="checkbox"/> 部品交換 <input type="checkbox"/> (全部)交換、取替え <input type="checkbox"/> 物品販売 <input type="checkbox"/> 無償対応 <input type="checkbox"/> 経過観察 <input type="checkbox"/> 未成約・キャンセル	

閉じる メール送信 登録

項番	内容
①	実施予定開始日時、終了日時を入力
②	検査対応者を選択
③	必要に応じてフラグを選択
④	対応者にメール通知する際は「メール送信」、メール不要の場合は「登録」をクリック。※本マニュアルでは「メール送信」をクリックした場合の画面で説明いたします

www.hp-core.net の内容

案件情報を保存し対応者 1 にメールを送信しますか？

「OK」をクリック

OK

キャンセル

上部が「依頼済」になり、
予定日が反映されます

管理ID : 物件名 : 施主名 : 住 所 : 着工日 : 2022-04-17 竣工日 : ----- 引渡日 : ----- 工程表 : 工期 : --(--) メール : test@a.com 担当支店 : 事業者名 :	基礎工事 配筋検査 依頼済 06/03 未対応 足場工事 0%
--	---

件名: 【助っ人クラウド】メール連絡
日時: Tue, 31 May 2022 13:23:01

[タグ追加]

ログインID :
様

様よりメールが送られました。

管理ID :

住宅名(物件名) :

施主名 :

施主フリカナ :

住 所 :

担当支店名 :

件 名 :
配筋検査

内 容 :

ジーマンID :

引渡日 :

基準日 :

確認するには、下記のURLにアクセスしてください。
<https://www.hp-core.net/>


サービス時間は平日、休日、祝日ともに0:00~24:00です。
※上記サービス時間内であっても、緊急のメンテナンス等により、
サービスを停止する場合があります。
この場合、ホームページなどでお知らせします。

担当者宛に左記のメールが送信されます

対応結果更新方法

対応結果は、「建築進捗履歴」、「案件情報」から情報更新が可能です。
本マニュアルでは「建築進捗履歴」からの情報更新方法を説明いたします。
「建築進捗履歴」では簡易的な情報更新のみとなります。詳細な結果登録・更新を行う場合は案件情報個別登録マニュアルをご覧ください。

管理ID		基礎工事	配筋検査 依頼済	足場工事
物件名		100%	06/03 未対応	「未対応」をクリック
施主名				
住所				
着工日	:2022-04-17 竣工日 :-----			
引渡日	:-----			
工程表	:			
工期	:--(--)	是正工程 :0/3		
メール	:test@a.com			
	  			
担当支店				
事業者名				

既存案件編集		✕	
件名	配筋検査		
登録種別	検査		
ステータス	未対応 ▾		
実施予定開始日時	未対応	03	10:30
実施予定終了日時	対応中	03	11:30
着手(対応)日時	完了	03	11:30
完了日時	2022-06-03	10:45	着手・完了日時を入力
対応者1	2022-06-03	11:30	
フラグ	ユーザ選択 : 		
	<input type="checkbox"/> 有償工事 <input type="checkbox"/> 張替え・塗替え <input type="checkbox"/> 補正・調整・修正・手直し <input type="checkbox"/> 部品交換		
	<input type="checkbox"/> (全部)交換・取替え <input type="checkbox"/> 物品販売 <input type="checkbox"/> 無償対応 <input type="checkbox"/> 経過観察		
	<input type="checkbox"/> 未成約・キャンセル		
		閉じる	削除
		メール送信	登録

www.hp-core.net の内容

案件情報を保存しますか？

「OK」をクリック

OK

キャンセル

<前ページで「対応中」を選択した場合>

管理ID : 物件名 : 施主名 : 住 所 : 着工日 :2022-04-17 竣工日 :----- 引渡日 :----- 工程表 : 工期 :--(--) 是正工程 :0/3 メール :test@a.com 仮発行 変更 メール送信 担当支店 : 事業者名 :	基礎工事 100% 	配筋検査 依頼済 06/03 対応中	足場工事 0% 
--	---	-----------------------------	---

<前ページで「完了」を選択した場合>

管理ID : 物件名 : 施主名 : 住 所 : 着工日 :2022-04-17 竣工日 :----- 引渡日 :----- 工程表 : 工期 :--(--) 是正工程 :0/3 メール :test@a.com 仮発行 変更 メール送信 担当支店 : 事業者名 :	基礎工事 100% 	配筋検査 依頼済 06/03 完了	足場工事 0% 
--	---	----------------------------	---