

助っ人クラウド

MYPAGE
(お客様用画面)



株式会社 ハウスジーメン


- [MYPAGEログイン](#)
- [トップ画面](#)
- [お知らせ](#)
- [メッセージ](#)
- [ダウンロード](#)
- [点検カレンダー](#)
- [施工写真](#)

MYPAGEログイン（お客様用画面）

MYPAGE発行を行うと、お客様にアカウント発行通知メールが飛びます。メール記載のIDパスワードで、お客様がMYPAGEへログイン可能になります。

以下の作業は、
お客様にてご実施いただきます。

MYPAGEログイン方法

From: OwnersMyPage <info@owners-mypage.com>  メニュー

To: sample@academeia.jp

件名: [OwnersMyPage]ログイン案内メール [タグ追加](#)

日時: Tue, 19 Dec 2017 11:30:03

TEXT形式 HTML形式

様

このたびは「OwnersMyPage」をご利用いただき、ありがとうございます。

ログインID: パスワード:

お手数ですが、ログイン画面へ進んでいただき、ログインをお願いいたします。

▼ログイン画面 <https://owners-mypage.com/signin> クリック

OwnersMyPage

なお、このメールは送信専用アドレスで送信しております。
このメールアドレスでは返信はお受けできませんのでご了承ください。

 **MY PAGE**

住まいづくりのことからマイホームのことまで、
いつでもどこでも情報がわかるマイページ

 担当者との連絡

 ファイル管理

メールアドレス

パスワード

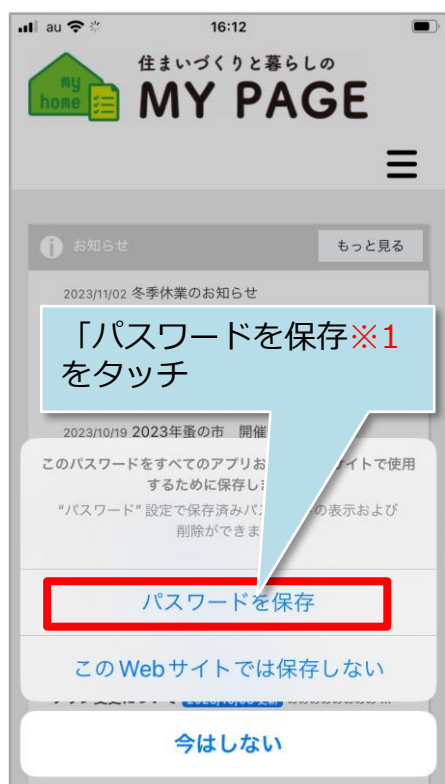
ログイン クリック

▶ パスワードを忘れた方はこちら

※パスワードはログイン後に変更が可能です。次ページを参照ください。

(参考) iPhoneホーム画面への追加方法

ホーム画面にMYPAGEのショートカットを作成しておく、スムーズにMYPAGEにアクセスが可能になります。※あわせてID・PWの自動入力の設定も行ってください。



(参考) iPhoneホーム画面への追加方法



ホーム画面にアイコンが追加されるので、以降はアイコンをタッチして起動します



※1 ID・PWの自動入力設定が表示されない場合

>iOS 11の場合

ホーム画面の「設定」→「Safari」→「一般」の「自動入力」を選択、「ユーザ名とパスワード」をオンにします。

>iOS 12、13の場合

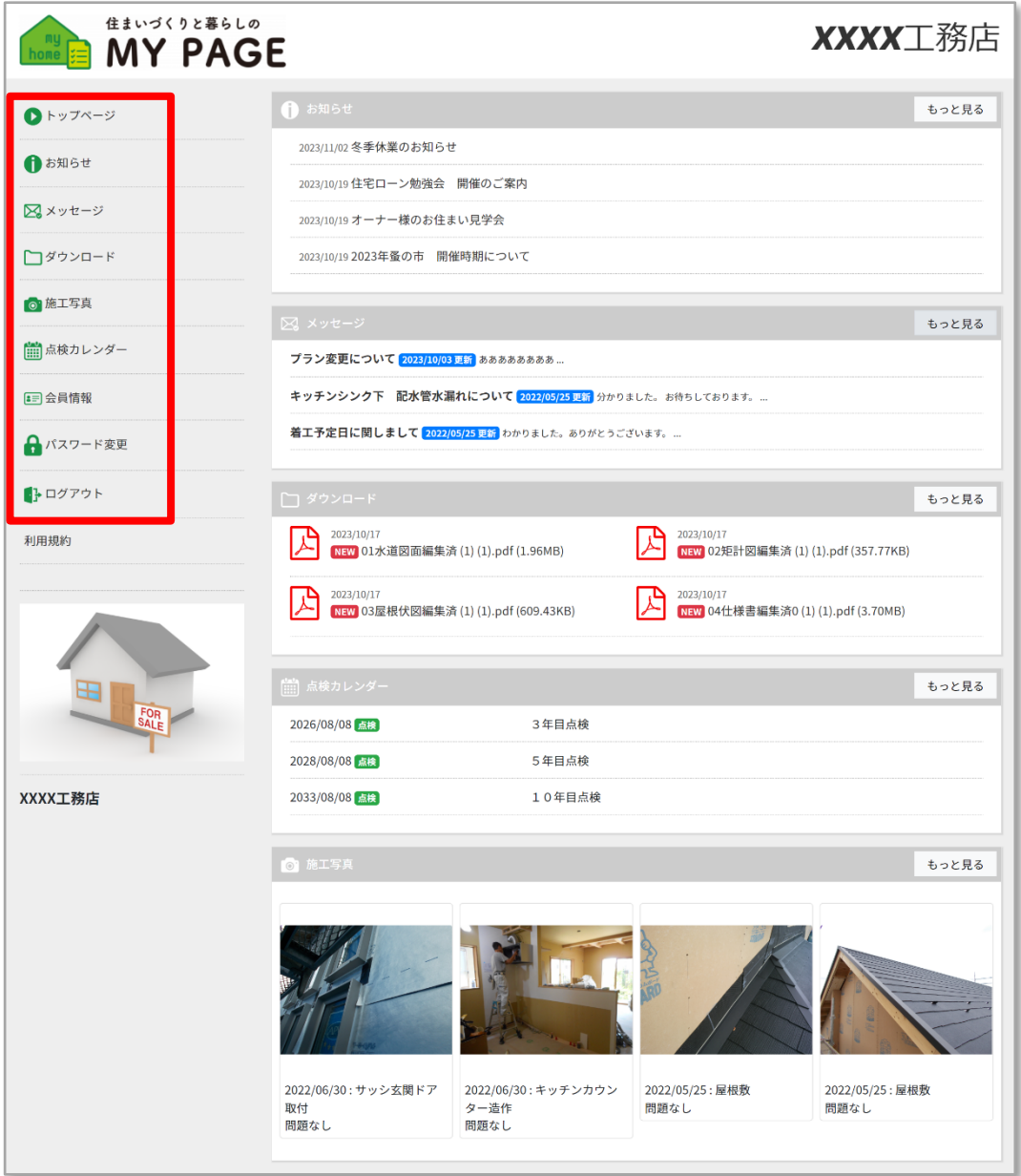
ホーム画面の「設定」→「パスワードとアカウント」の「パスワードを自動入力」をオンにします。この設定を行うと、Safariの画面上で自動入力の表示が出てきます。

>iOS 14以降の場合

ホーム画面の「設定」→「パスワード」の「パスワードを自動入力」をオンにします。この設定を行うと、Safariの画面上で自動入力の表示が出てきます。

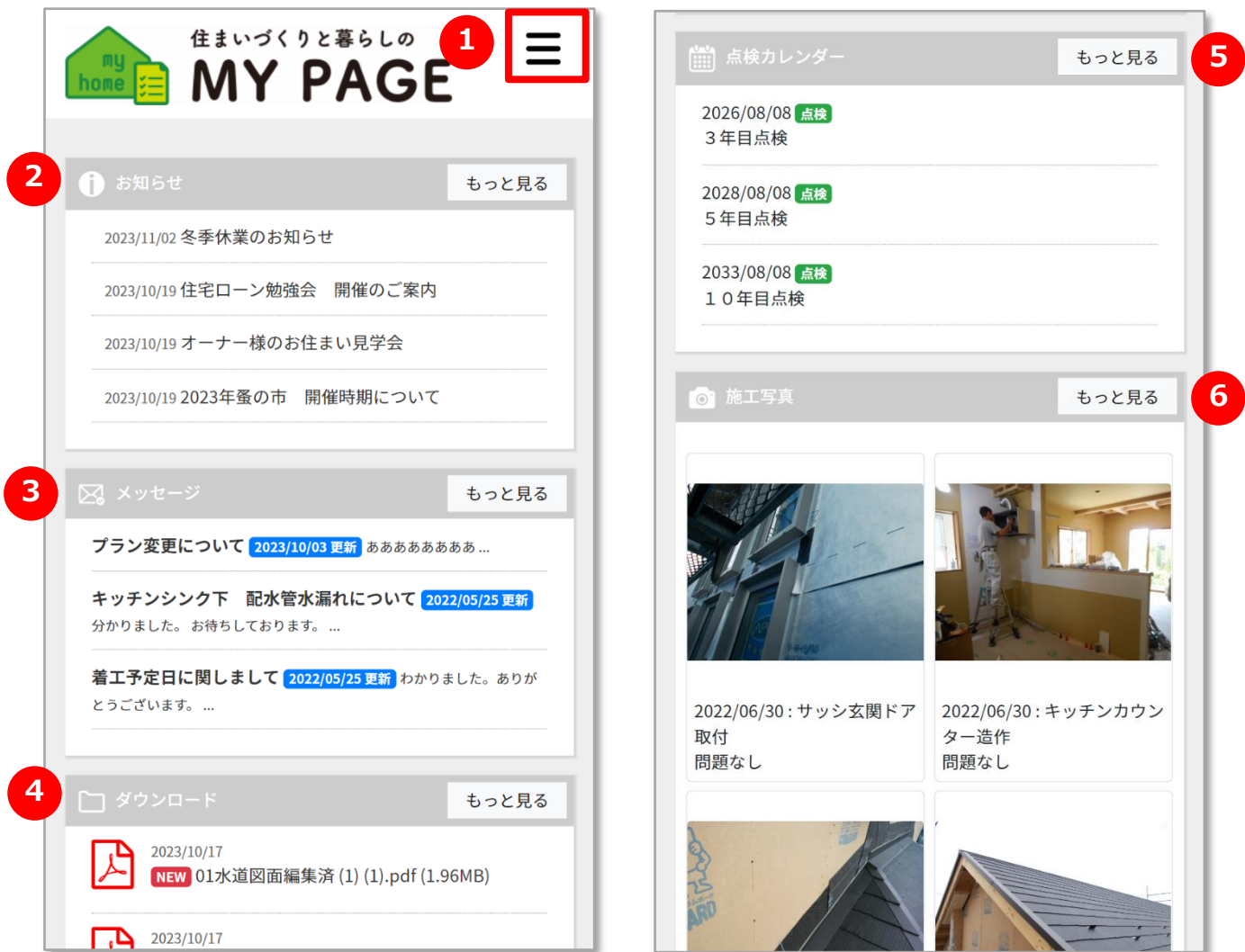
自動入力の設定はiOSのバージョンにより異なるため、ご不明な場合はSafari提供元までご確認ください。

トップ画面（PC版 お客様用画面）



1	メニュー	各項目の詳細を表示 「会員情報」「パスワード変更」「ログアウト」ができます。
2	お知らせ	イベントなどのお知らせ通知が表示されます。
3	メッセージ	担当者とメッセージでの打合せができます。 (ファイル添付も可能)
4	ダウンロード	打合せ図面などのファイルの確認、共有ができます。
5	点検カレンダー	点検やメンテナンスなどの予定が確認できます。
6	施工写真	工事進捗状況が写真で確認できます。

トップ画面（スマホ版 お客様用画面）



1	メニュー	各項目の詳細を表示 「会員情報」「パスワード変更」「ログアウト」ができます。
2	お知らせ	イベントなどのお知らせ通知が表示されます。
3	メッセージ	担当者とメッセージでの打合せができます。 (ファイル添付も可)
4	ダウンロード	打合せ図面などのファイルの確認、共有ができます。
5	点検カレンダー	点検やメンテナンスなどの予定が確認できます。
6	施工写真	工事進捗状況が写真で確認できます。

お知らせ（PC版 お客様用画面）

お知らせ閲覧方法

住まいづくりと暮らしの **MY PAGE** XXXX工務店

見たいお知らせをクリック
※トップページには最新の4件が表示されます

お知らせ

- 2023/11/02 冬季休業のお知らせ
- 2023/10/19 住宅ローン勉強会 開催のご案内
- 2023/10/19 オーナー様のお住まい見学会
- 2023/10/19 2023年蚤の市 開催時期について

もっと見る

過去のお知らせを見たい場合は、「もっと見る」をクリック

メッセージ

- プラン変更について 2023/10/03 更新 ああああああ...
- キッチンシンク下 配水管水漏れについて 2022/05/25 更新 分かりました。お待ちしております。...
- 着工予定日に関しまして 2022/05/25 更新 わかりました。ありがとうございます。...

ダウンロード

- 2023/10/17
- 2023/10/17

もっと見る

住まいづくりと暮らしの **MY PAGE** XXXX工務店

お知らせ

冬季休業のお知らせ 2023/11/02

平素は格別のご愛顧を賜り、厚くお礼申し上げます。

誠に勝手ながら、以下の期間を夏季休業とさせていただきます。

ご不便をお掛け致しますが、何卒ご理解のほどお願い申し上げます。

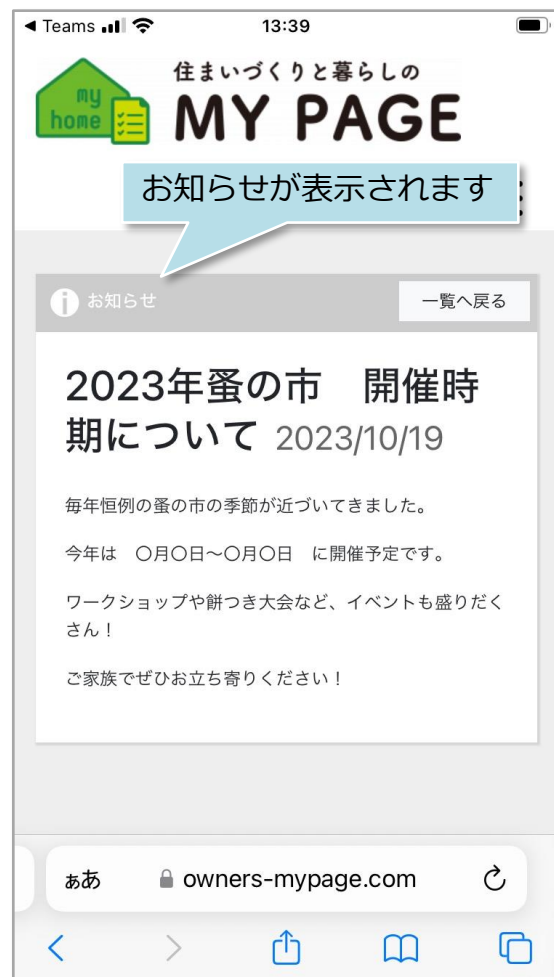
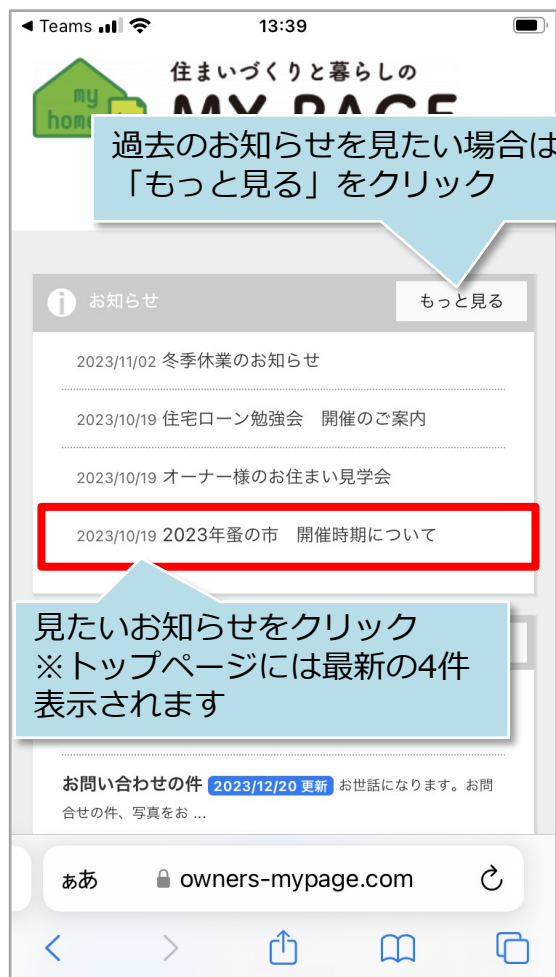
■冬季休業期間
0000年00月00日(○) ~ 00月00日(○)
※0000年00月00日(○)より、通常通り営業いたします。

冬季休業期間中に頂きましたお問い合わせにつきましては、
00月00日(○)以降、順次対応させていただきます。

お知らせが表示されます

お知らせ（スマホ版 お客様用画面）

お知らせ閲覧方法



メッセージ（PC版 お客様用画面）

メッセージ閲覧方法

 住まいづくりと暮らしの
MY PAGE

XXXX工務店

▶ トップページ

📌 お知らせ

✉️ メッセージ

📁 ダウンロード

📷 施工写真

📅 点検カレンダー

👤 会員情報

📌 お知らせ もっと見る

2023/11/02 冬季休業のお知らせ

2023/10/19 住宅ローン勉強会 開催のご案内

2023/10/19 住宅ローン勉強会 開催のご案内

✉️ メッセージ もっと見る

NEW お問合せの件 2023/11/02 更新 📷 画像アップロード

プラン変更について 2023/10/03 更新 ああああああ ...

キッチンシンク下 配水管水漏れについて 2022/05/25 更新 分かりました。お待ちしております。 ...

見たいメッセージをクリック
※トップページには最新の4件
が表示されます

過去のメッセージを見たい場合は、
「もっと見る」をクリック

 住まいづくりと暮らしの
MY PAGE

XXXX工務店

▶ トップページ

📌 お知らせ

✉️ メッセージ

📁 ダウンロード

📷 施工写真

📅 点検カレンダー

👤 会員情報

🔒 パスワード変更

🚪 ログアウト

利用規約

✉️ メッセージ 一覧へ戻る

お問合せの件



お世話になります。お問合せの件、写真をお送りいたします。
ご確認お願いいたします。

✉️ メッセージを投稿  画像をアップロード  ファイルをアップロード

メッセージを投稿 (1,000文字以内)

確認しました、ありがとうございます。

投稿する

「メッセージ」が表示されます

通知メールからのメッセージ閲覧方法

メッセージはチャット形式になりますが、発言したことの通知はメール(MYPAGEログインID) に届きます。アプリのようなポップアップ通知はありませんので、ご注意ください。

[お客様マイページ]メッセージが届きました。

受信トレイ x



お客様マイページ <info@owners-mypage.com>

15:32 (3 分前)

To 自分 ▼

お問い合わせの件

XXXX工務店より

新しいメッセージが投稿されました。

=====

お世話になります。お問合せの件、写真をお送りいたします。

ご確認お願いいたします。

=====

<http://owners-mypage.com>

クリック

お客様マイページ

MY PAGE

住まいづくりのことからマイホームのことまで、
いつでもどこでも情報がわかるマイページ



担当者との連絡



ファイル管理

ログインID（メールアドレス）
パスワードを入力

メールアドレス

パスワード

.....

下記規約に同意の上、ログイン

ログイン

クリック



住まいづくりと暮らしの

MY PAGE

XXXX工務店

🏠 トップページ

ℹ️ お知らせ

✉️ メッセージ

📁 ダウンロード

📷 施工写真

📅 点検カレンダー

👤 会員情報

🔒 パスワード変更

🚪 ログアウト

✉️ メッセージ 一覧へ戻る

お問い合わせの件

「メッセージ」が表示されます

お世話になります。お問合せの件、写真をお送りいたします。
ご確認お願いいたします。

✎ メッセージを投稿

📷 画像をアップロード

📄 ファイルをアップロード

メッセージを投稿（1,000文字以内）

メッセージを入力してください

投稿する

MSJ GROUP

 株式会社 ハウスジーメン

© House G-men Co., Ltd All Rights Reserved.

Confidential

11

メッセージ（PC版 お客様用画面）

メッセージ返信方法

住宅事業者様から届いたメッセージへの返信方法です。※一度送信したメッセージは削除ができませんので、ご注意ください。



住まいづくりと暮らしの
MY PAGE

XXXX工務店

トップページ

お知らせ

メッセージ

ダウンロード

施工写真

点検カレンダー

会員情報

パスワード変更

ログアウト

利用規約

メッセージ

一覧へ戻る

お問合せの件



お世話になります。お問合せの件、写真をお送りいたします。
ご確認お願いいたします。

メッセージを投稿

画像をアップロード

メッセージを入力

メッセージを投稿（1,000文字以内）

確認しました、ありがとうございます。

「投稿する」をクリック

投稿する

XXXX工務店

施工写真


点検カレンダー

会員情報

パスワード変更

ログアウト

利用規約



メッセージが投稿されました

お世話になります。お問合せの件、写真をお送りいたします。
ご確認お願いいたします。

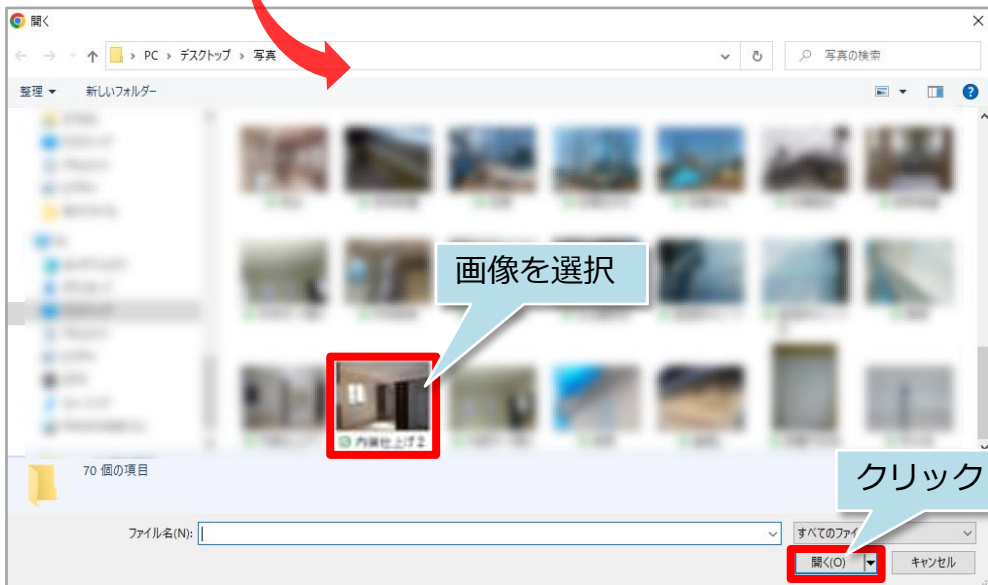
確認しました、ありがとうございます。

2023/12/26 15:47

メッセージ（PC版 お客様用画面）

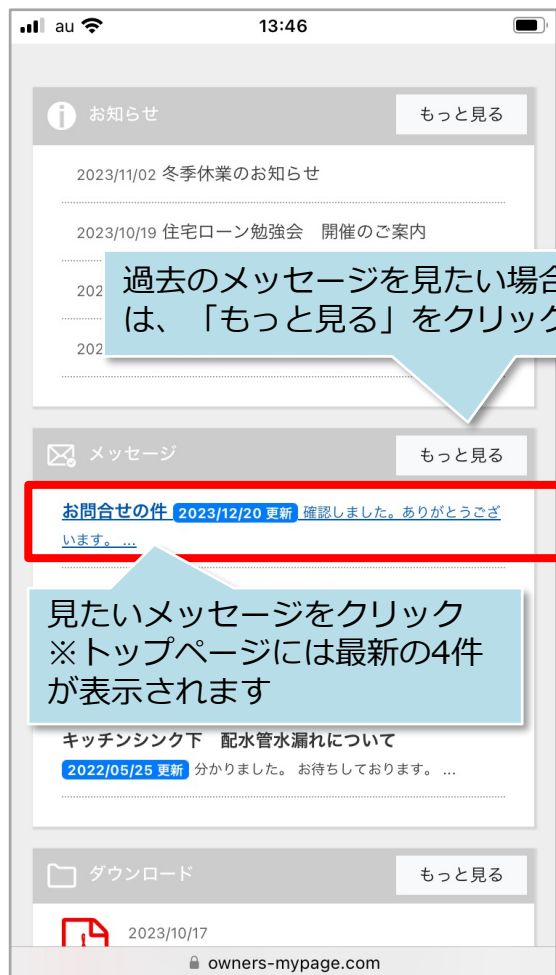
画像・ファイルアップロード

メッセージに画像やファイルをアップロードできます。アップロードできるファイルサイズは1ファイルにつき10MBまでになります。※複数枚まとめたのアップロードには対応しておりません。



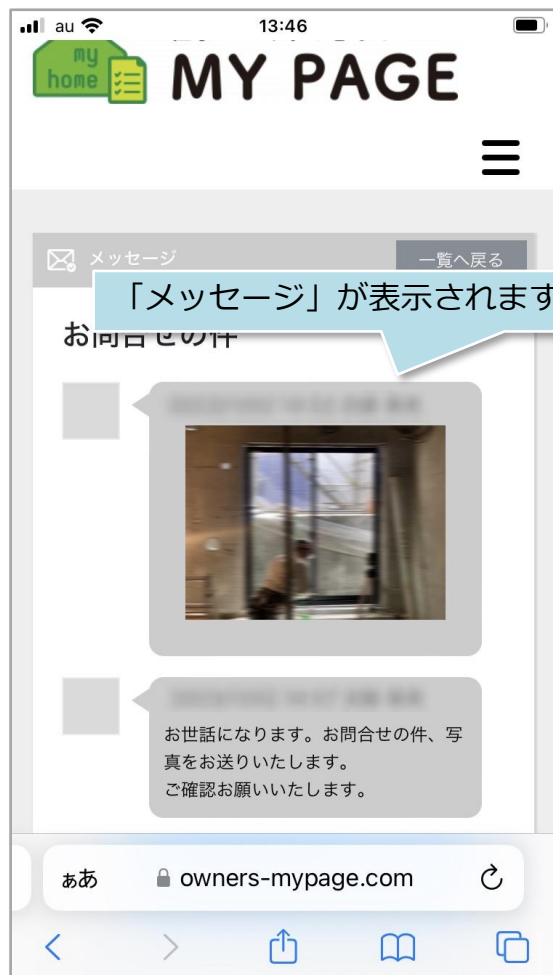
メッセージ（スマホ版 お客様用画面）

メッセージ閲覧方法



過去のメッセージを見たい場合は、「もっと見る」をクリック

見たいメッセージをクリック
※トップページには最新の4件が表示されます



メッセージ（スマホ版 お客様用画面）

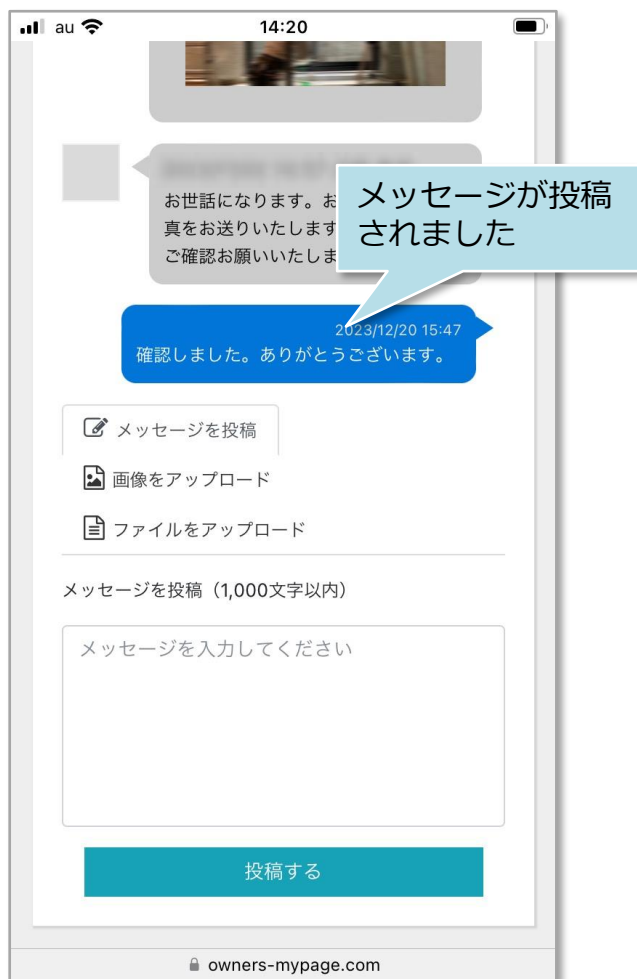
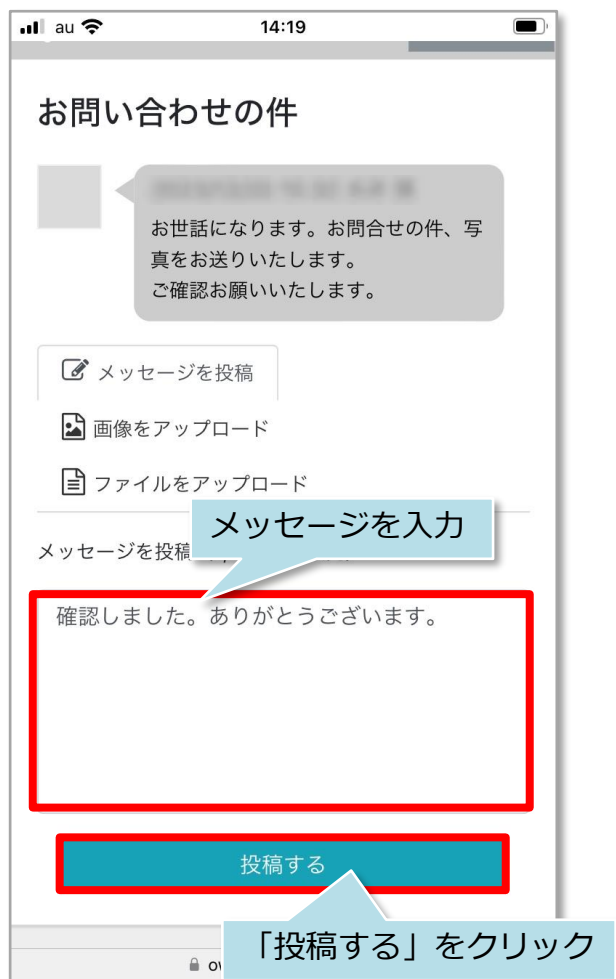
通知メールからのメッセージ閲覧方法

メッセージはチャット形式になりますが、発言したことの通知はメール(MYPAGEログインID) に届きます。アプリのようなポップアップ通知はありませんので、ご注意ください。



メッセージ返信方法

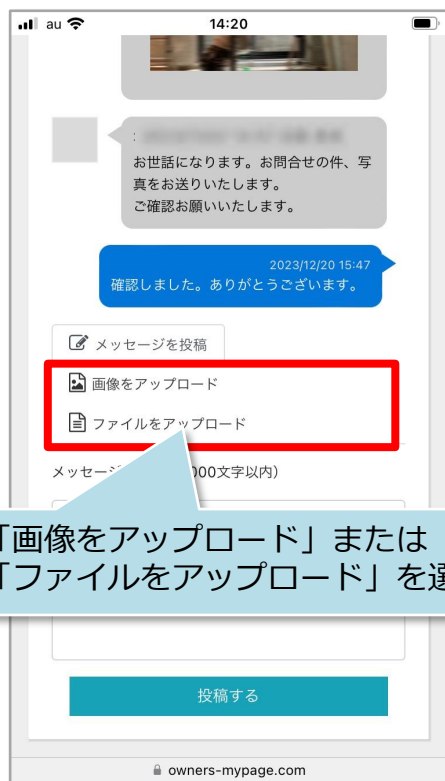
住宅事業者様から届いたメッセージへの返信方法です。※一度送信したメッセージは削除ができませんので、ご注意ください。



メッセージ（スマホ版 お客様用画面）

画像・ファイルアップロード

メッセージに画像やファイルをアップロードできます。アップロードできるファイルサイズは1ファイルにつき10MBまでになります。※複数枚まとめたのアップロードには対応しておりません。



メッセージ（スマホ版 お客様用画面）



※1 アップロードの選択肢

- ・写真ライブラリ
撮影済み写真からアップロードする写真を選択ください。
- ・写真またはビデオを撮る
写真のみ対応しております。ビデオをアップロードする場合は、前ページの「ファイルをアップロード」から画面を進み、「写真またはビデオを撮る」を選択しビデオを撮影してください。
- ・ファイルを選択
写真のみ対応しております。写真以外のファイルをアップロードする場合は、前ページの「ファイルをアップロード」から画面を進み、「ファイルを選択」を選択ください。

ダウンロード（PC版 お客様用画面）

ダウンロード方法

ワンクリックでご利用の端末にダウンロードがされます。
本機能は住宅事業者様からお客様にファイルを共有する機能のため、お客様からの
ファイルアップロードには対応しておりません。

The screenshot shows the 'MY PAGE' interface for 'XXXX工務店'. The left sidebar contains navigation links: トップページ, お知らせ, メッセージ, ダウンロード, 施工写真, 点検カレンダー, 会員情報, パスワード変更, ログアウト, and 利用規約. The main content area has three sections: 'お知らせ' (Notice), 'メッセージ' (Message), and 'ダウンロード' (Download). The 'ダウンロード' section lists files with a red box highlighting the first file: '2023/10/17 NEW 01水道図面編集済 (1) (1).pdf (1.96MB)'. A callout box explains that clicking the file icon downloads it, and that the top page shows the latest 4 files. Another callout box points to the 'もっと見る' (View More) link, explaining that clicking it allows downloading past files.

住まいづくりと暮らしの
MY PAGE

XXXX工務店

お知らせ

2023/11/02 冬季休業のお知らせ

2023/10/19 住宅ローン勉強会 開催のご案内

2023/10/19 オーナー様のお住まい見学会

2023/10/19 2023年蚤の市 開催時期について

もっと見る

メッセージ

もっと見る

ダウンロード

2023/10/17 NEW 01水道図面編集済 (1) (1).pdf (1.96MB)

2023/10/17 NEW 02矩計図編集済 (1) (1).pdf (357.77KB)

2023/10/17 NEW 03屋根図編集済 (1) (1).pdf (609.43KB)

もっと見る

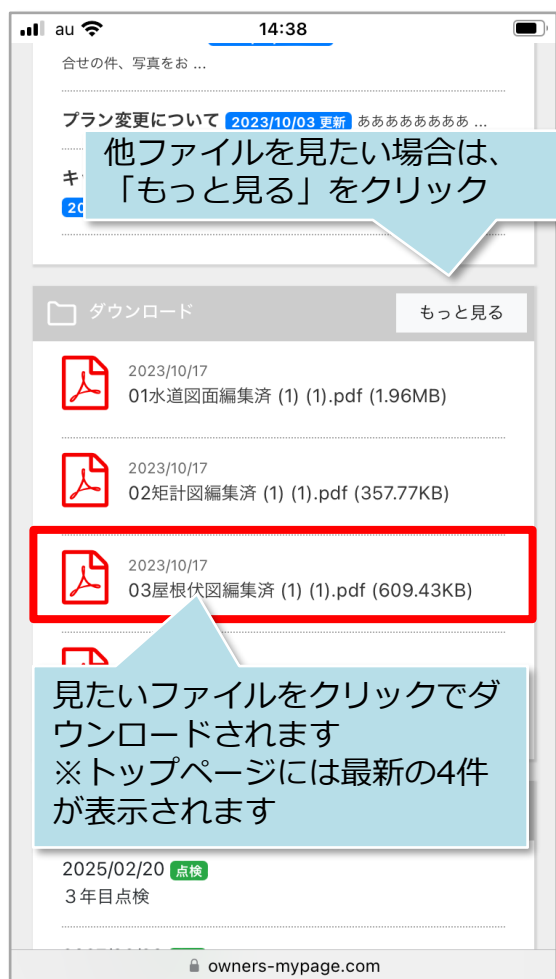
見たいファイルをクリックでダウンロードされます
※トップページには最新の4件が表示されます

過去のファイルをダウンロードしたい場合は、「もっと見る」をクリック

ダウンロード（スマホ版 お客様用画面）

ダウンロード方法

ワンクリックでご利用の端末にダウンロードがされます。
本機能は住宅事業者様からお客様にファイルを共有する機能のため、お客様からのファイルアップロードには対応しておりません。



※ファイルはダウンロードをしたうえで閲覧可能になります。ご利用の端末によりダウンロードしたファイルの保存先は異なります。保存先が不明な場合は各スマートフォンメーカーまでお問い合わせください。

点検カレンダー（PC版 お客様用画面）

点検カレンダー閲覧方法

点検日やメンテナンス予定日の確認ができます(過去の点検日も確認できます)
※アフター実施内容の詳細などは表示されません。

利用規約

ダウンロード

2023/10/17
01水道図面編集済 (1) (1).pdf (1.96MB)

2023/10/17
02矩計図編集済 (1) (1).pdf (357.77KB)

2023/10/17
根伏図編集済 (1) (1).pdf (609.43KB)

2023/10/17
04仕様書編集済0 (1) (1).pdf (3.70MB)

クリック

もっと見る

トップページには直近4件の予定が表示されます

カレンダー

2025/02/20	点検	3年目点検
2027/02/20	点検	5年目点検
2032/02/20	点検	10年目点検

施工写真

もっと見る

XXXX工務店

点検カレンダー

実施前の予定一覧が表示されます

2025/02/20	3年目点検
2027/02/20	5年目点検
2032/02/20	10年目点検

過去履歴を閲覧する場合は「もっと見る」をクリック

点検履歴へ

点検履歴 2013～2023

戻る

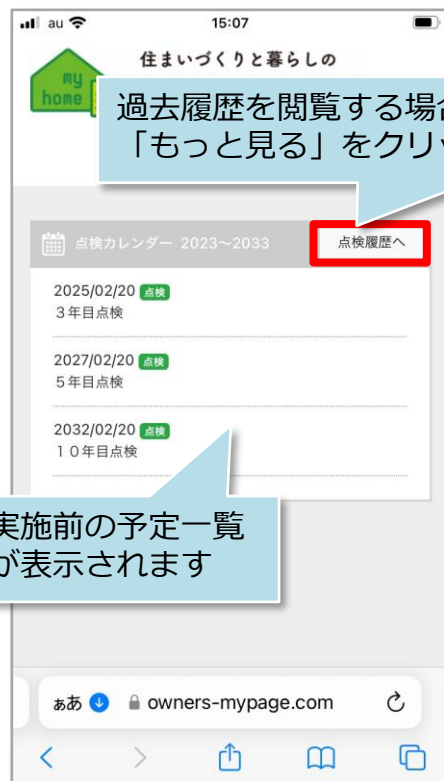
2023/12/01	メンテナンス	メンテナンス訪問
2023/02/20	点検	1年目点検

実施済みの履歴が表示されます

点検カレンダー（スマホ版 お客様用画面）

点検カレンダー閲覧方法

点検日やメンテナンス予定日の確認ができます(過去の点検日も確認できます)
※アフター実施内容の詳細などは表示されません。



施工写真（PC版 お客様用画面）

施工写真閲覧方法

施工の進捗状況や完成状況が確認できます。

点検カレンダー

2025/02/20 **点検**

3年目点検

5年目点検

10年目点検

もっと見る

他工程を閲覧する場合は「もっと見る」をクリック

トップページには、最新から過去4工程までの写真が表示されます

2022/06/30: 玄関ポーチ階段造作
問題なし

2022/06/30: サッシ玄関ドア取付
問題なし

2022/06/30: キッチンカウンター造作
問題なし

2022/05/25: 屋根敷
問題なし

もっと見る

トップページ

お知らせ

メッセージ

ダウンロード

施工写真

点検カレンダー

会員情報

施工写真

地盤改良工事

2023/07/26: 地盤改良工事

各工程毎の写真をプルダウンで切り替えて閲覧できます。

地盤改良工事

基礎工事

建築用足場架設

木工事

屋根工事

内装工事

サッシ、玄関ドア取付

外溝工事

施工写真（スマホ版 お客様用画面）

施工写真閲覧方法

施工の進捗状況や完成状況が確認できます。

